

Инструкция
для подачи заявления на поступление в аспирантуру МГУ

<https://webanketa.msu.ru/>



Шаг 1: регистрация и вход

1.1 Пройдите по указанной ссылке, либо же отсканируйте QR код

<https://webanketa.msu.ru/>



1.2 Нажмите кнопку “Зарегистрироваться”

Поддача заявлений абитуриентов

в электронном виде

[вход для сотрудников](#)

Вход в систему для абитуриентов

+7 Номер мобильного телефона

Пароль

[восстановить пароль](#)

Войти

или

Зарегистрироваться

1.3 Введите свои данные. На ваш телефон будет отправлено СМС для подтверждения регистрации

Регистрация абитуриента


Внимание! Перед регистрацией обязательно проверьте правильность заполнения всех полей! **ФИО и дата рождения** заполняются **кириллицей** в строгом соответствии с паспортными данными (обращайте внимание на буквы Е/Ё, И/Й, пробелы и дефисы).
Оставьте поле **Отчество** пустым, если у Вас в паспорте не указано отчество (имя отца).

+7 105-457-1800


ПЛАНК

МАКСИМ

ВИЛЬГЕЛЬМОВИЧ

Дата рождения 23.04.1858 

683796


www.captcha.ru

Зарегистрироваться

1.4 Войдите в систему

Шаг 2: заполнение профиля

2.1 При первом входе необходимо указать гражданство, а также ту ступень образования, на которую вы планируете подать документы

Подача заявлений абитуриентов в электронном виде

Выход

Начальная настройка

Пожалуйста, выберите Ваше гражданство и интересующий Вас уровень образования. Уровень образования можно будет поменять позднее. Гражданство можно изменить только до момента подачи первого заявления, поэтому, пожалуйста, будьте внимательнее.

Система может сформировать для Вас набор шаблонов документов, которые будут нужны для поступления. Также возможно будет добавить/удалить любые документы вручную.

Гражданство: РОССИЯ

Уровень образования: аспирантура/ординатура/докторантура

☒ Создать шаблоны базовых документов

Продолжить

2.2 Заполните раздел “Профиль”. На указанную электронную почту будет направлено письмо для её подтверждения. Подтвердите почту, следуя инструкции в письме.

ПЛАНК МАКСИМ ВИЛЬГЕЛЬМОВИЧ

Профиль | Документы | Заявления | Поддержка | Помощь

Выход

Страница помощи

Уважаемый абитуриент!

Мы рады приветствовать Вас в Системе подачи заявлений в электронном виде!

Система состоит из четырех основных разделов:

Шаг 3: загрузка основных документов

3.1 В разделе “Документы” загрузите все основные документы, такие как паспорт, фото СНИЛС и др. С полным списком можно ознакомиться [по ссылке](#), на вкладке “Порядок приёма”. Напоминаем, что к загруженным документам предъявляются определённые требования качества: У них должны быть ровные края, не должно быть фона (стола, скатерти и т.п.). Простые фото документов не принимаются. При невозможности отсканировать документы с помощью компьютерного сканера, воспользуйтесь программой [Adobe Scan](#)



Из паспорта нужно отсканировать первую страницу с фото и подписью, и все страницы с пропиской

3.2 Заполните адрес, воспользовавшись кнопкой “Поиск в КЛАДР”. Номер квартиры указывается вручную. Не забудьте нажать кнопку “Сохранить”

Изменение адреса

Страна	РОССИЯ		
Использовать КЛАДР	Да	Поиск в КЛАДР	
Индекс	119234		
Регион	Москва г		
Район			
Город			
Населенный пункт			
Улица	Ленинские Горы ул		
Дом	Строение	Квартира	
1 стр2		2-31а	
Закр Сохранить			

3.3 В разделе “Результат государственного экзамена” выберите “Нет результата”

Изменение результата кандидатского экзамена

Тип и предмет	Нет результата	История и философия науки
---------------	----------------	---------------------------

Дополнительных сведений не требуется.

Закреть Сохранить

3.4 Скачайте, заполните, отсканируйте и загрузите форму согласия на обработку персональных данных.

Изменение согласия на обработку персональных данных

Вам необходимо скачать, подписать, отсканировать и добавить скан-копию согласия на обработку персональных данных.

Вы можете заполнить согласие вручную, или заполнить часть данных из документов, удостоверяющих личность, и сведений об адресе (при этом, **адрес и документ не должны содержать ошибок**).

Обратите внимание на то, что данные в документах, профиле и в согласии должны полностью совпадать.

Документ, удостоверяющий личность	Паспорт РФ N567890
Адрес постоянной регистрации	Адрес: РОССИЯ, 119234, Москва г, Ленинские Горы ул, д. 1 стр2, кв. 2-31а
Отсканированное согласие	<p>Ссылка для скачивания формы согласия</p> <div><p>Изображений не загружено Необходимо загрузить минимум 1 стр.</p><p>Добавить...</p><p>Возможно загрузить еще 1 стр. Поддерживаются изображения в формате JPEG или PNG, а так же файлы PDF. Максимальный размер файла - 8Мб. За один раз можно загрузить не более 5 файлов.</p></div>

Закреть Сохранить

Шаг 4: загрузка диплома

На вкладке “Документы” загрузите документ об образовании: диплом магистра, либо специалиста. Обратите особое внимание на правильность заполнения названия организации.

Изменение документа об образовании

Тип документа

диплом магистра

Пользователь, обратите внимание на то, что в зависимости от типа документа часть полей может быть обязательной для заполнения.

Реквизиты документа

Не заполняйте, если какое-то значение отсутствует в документе

Код

Серия

Номер

Рег. номер

ААТ

1807123

03д-0123-456

Год окончания

Дата выдачи документа

2022

20.06.2022

Страна, выдавшая документ

Место выдачи документа

РОССИЯ

Москва

Тип образовательной организации

Название образовательной организации

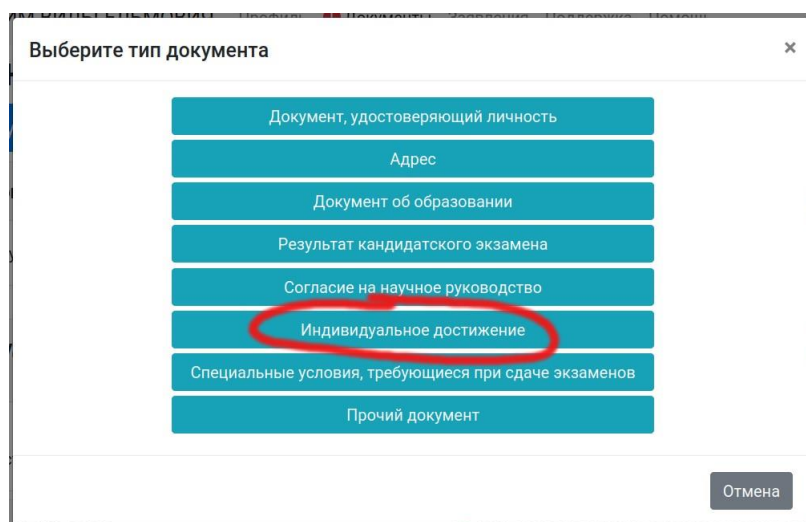
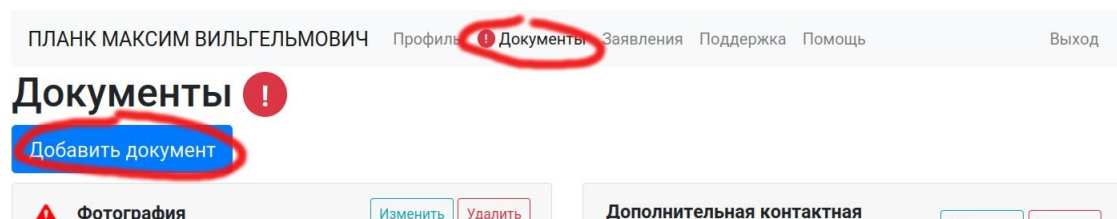
образовательная организация высшего

Московский государственный университет

Шаг 5: подтверждение индивидуальных достижений

В дополнение к баллам за вступительные экзамены вы можете получить до 5 баллов за индивидуальные достижения. С полным списком достижений, за которые даются дополнительные баллы, вы можете посмотреть [по ссылке](#).

Загрузите информацию о каждом индивидуальном достижении на вкладке “Документы”. Обратите внимание, что вы должны предоставить подтверждение каждого достижения. Для этого, загрузите подтверждающие документы в любое облачное хранилище, и укажите ссылку на них в строке “Гиперссылка на подтверждающие документы”



The screenshot shows a form titled 'Изменение индивидуального достижения' (Change individual achievement). It contains the following fields: 'Тип' (Type) with the value 'научная статья' (scientific article - highlighted with a red circle), 'Название' (Name) with the value 'Теория всего' (Theory of everything), 'Журнал' (Journal) with the value 'Вестник метанауки' (Vestnik metanauki - highlighted with a red circle), 'Год' (Year) with the value '2022', and 'Гиперссылка на подтверждающий документ' (Hyperlink to the supporting document) with the value 'https://ссылка_на_статью_на_сайте_журнала_или_на_Вашем_Яндексе_диске' (highlighted with a red circle). At the bottom right, there are two buttons: 'Закрыть' (Close) and 'Сохранить' (Save - highlighted with a red circle).

Шаг 6: загрузка реферата

При подаче заявления, каждый претендент должен предоставить реферат- документ, который демонстрирует базовое понимание претендентом своей темы диссертации и рассматривается комиссией. Его необходимо загрузить в раздел “Прочие документы” на вкладке “Документы”. В строке “Описание” оставьте ссылку на облачное хранилище, где размещён реферат, а в окно “Скан-копия” загрузите титульный лист. С требованиями к реферату можно ознакомиться [по ссылке](#).

ПЛАНК МАКСИМ ВИЛЬГЕЛЬМОВИЧ Профиль **Документы** Заявления Поддержка Помощь Выход

Документы

Добавить документ

Фотография Изменить Удалить Дополнительная контактная

Выберите тип документа

- Документ, удостоверяющий личность
- Адрес
- Документ об образовании
- Результат кандидатского экзамена
- Согласие на научное руководство
- Индивидуальное достижение
- Специальные условия, требующиеся при сдаче экзаменов
- Прочий документ**

Отмена

Изменение прочего документа

ссылка на весь реферат

Описание Реферат: [https://ссылка_на_реферат_на_Вашем_Яндекс_диске](#)

Пожалуйста, добавляйте как прочие документы только те, которые не подходят под другие типы документов.

Скан-копия

Изображений не загружено
необходимо загрузить минимум 1 стр.

Добавить... **первые 10 страниц**

Возможно загрузить еще 50 стр. Поддерживаются изображения в формате JPEG или PNG, а так же файлы PDF. Максимальный размер файла - 8Мб. За один раз можно загрузить не более 5 файлов.

Заккрыть Сохранить

Шаг 7: заполнение и отправка заявления

7.1 Зайдите на вкладку “Заявления” и добавьте там своё заявление, заполнив все необходимые поля:

- Тип обучения
- Условия поступления
- Факультет и направление

7.2 Выберите в качестве сдаваемого иностранного языка английский. Обязательно отметьте, нуждаетесь ли вы в общежитии.

Параметры заявления

Нуждаюсь в общежитии: Нет

Требуются специальные условия при сдаче экзаменов: Нет

Сдаваемый иностранный язык (при наличии испытания): английский

Приложенные документы

Согласие на обработку перс. данных: Согласие на обработку персональных данных

Документ содержит ошибку!

Исправить

7.3 Присоедините к заявлению загруженные ранее реферат и индивидуальные лостижения

Результаты экзамена (история и философия науки): Экзамен история и философия науки, Нет результата

Результаты экзамена (Специальность): Экзамен Специальность, Нет результата

Индивидуальное достижение: Индивидуальное достижение - Теория всего

Индивидуальное достижение: нет

Дополнительный документ: Прочий документ - Реферат: https://ссылка_на_реферат_на_Вашем_Яндекс_диске

Дополнительный документ: нет

Нормативная информация

7.4 После завершения редактирования и исправления всех ошибок, на которые вам укажет система, станет доступна кнопка “Отправить на факультет”. После отправки, заявление со всеми прикреплёнными документами будет проверяться сотрудником отдела аспирантуры. При обнаружении ошибок, оно будет отправлено вам на доработку.